

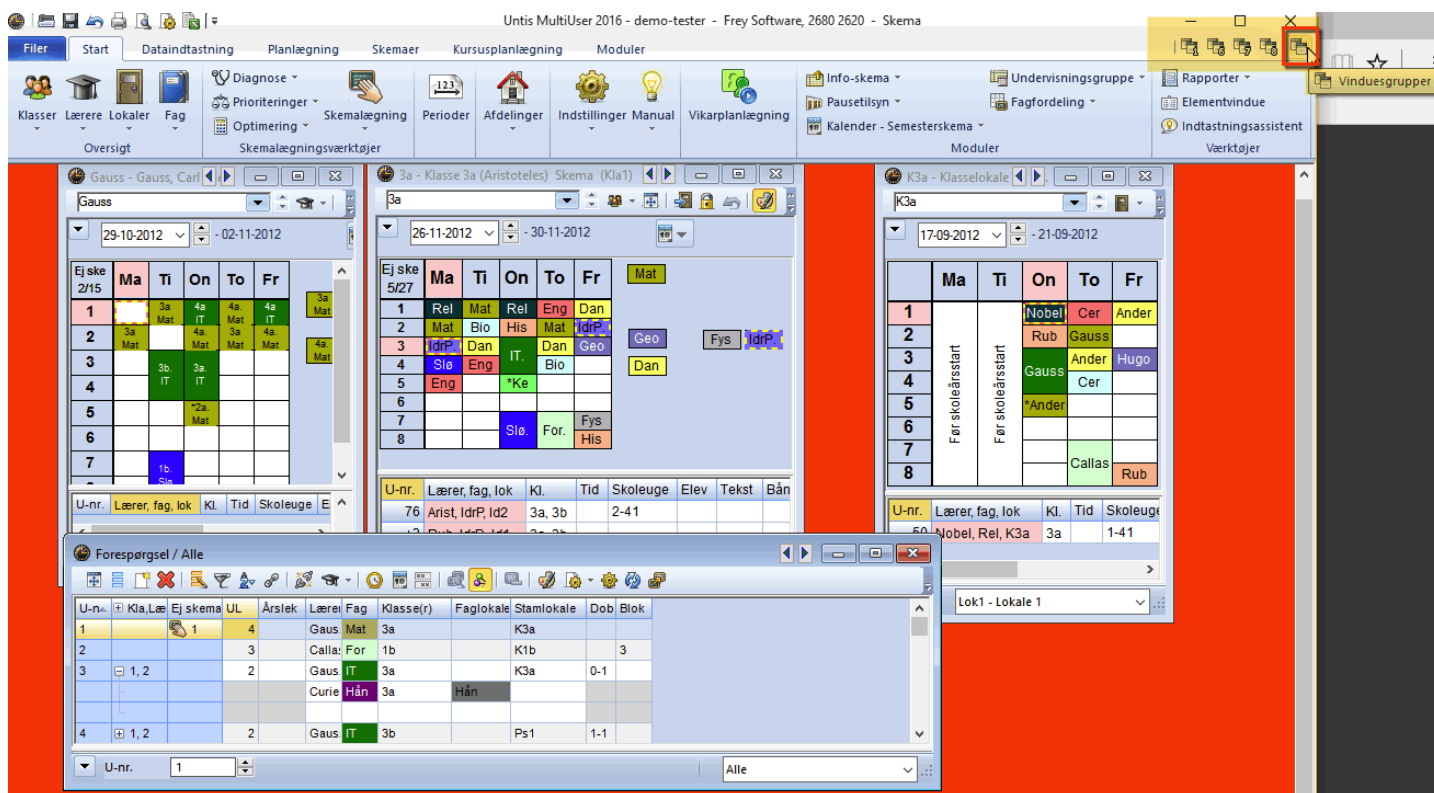
## Hvad er vinduesgrupper?

Når du arbejder med Untis, har du sikkert nogle bestemte grupper af vinduer, som du foretrækker at åbne/se samtidig.

Med funktionen vinduesgrupper har du mulighed for at gemme en skabelon af dine fortrukne vinduesvisninger.

Det betyder, at du med et klik kan åbne netop den gruppe af vinduer, som du ønsker at se.

### Opret en vinduesgruppe



Du kan se dine vinduesgrupper øverst i højre hjørne.

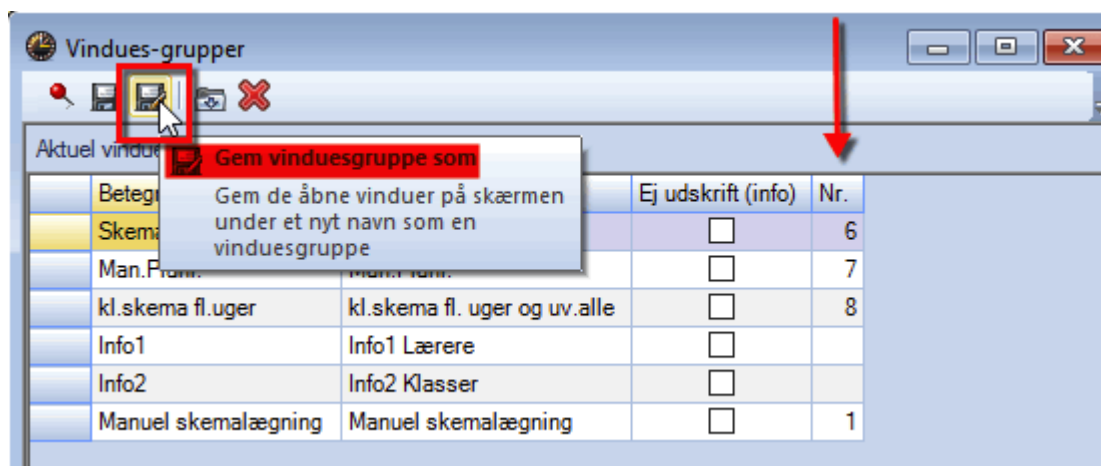
I dette eksempel er der oprettet 4 vinduesgrupper (nr. 1, 6, 7 og 8).

Hvis du ønsker at oprette en ny vinduesgruppe, starter du med at åbne de vinduer, der skal være med i vinduesgruppen.

I ovenstående eksempel er der åbnet fire vinduer.

Længst til højre er det ikon (den røde ramme), du skal klikke på, når du vil have oprette en ny vinduesgruppe med de vinduer, du har åbnet i Untis.

Når du klikker på ikonet, ser du dette vindue:



Klik på "Gem som".

(Hvis der er nogen af de eksisterende vinduesgrupper, du vil slette, markerer du linjen og klikker på det røde kryds).

Vindues-gruppenavnet

Skemaopstilling Betegnelse

Skemaopstilling Hele navnet

2 Vinduesgruppe-nummer (0=intet nummer)

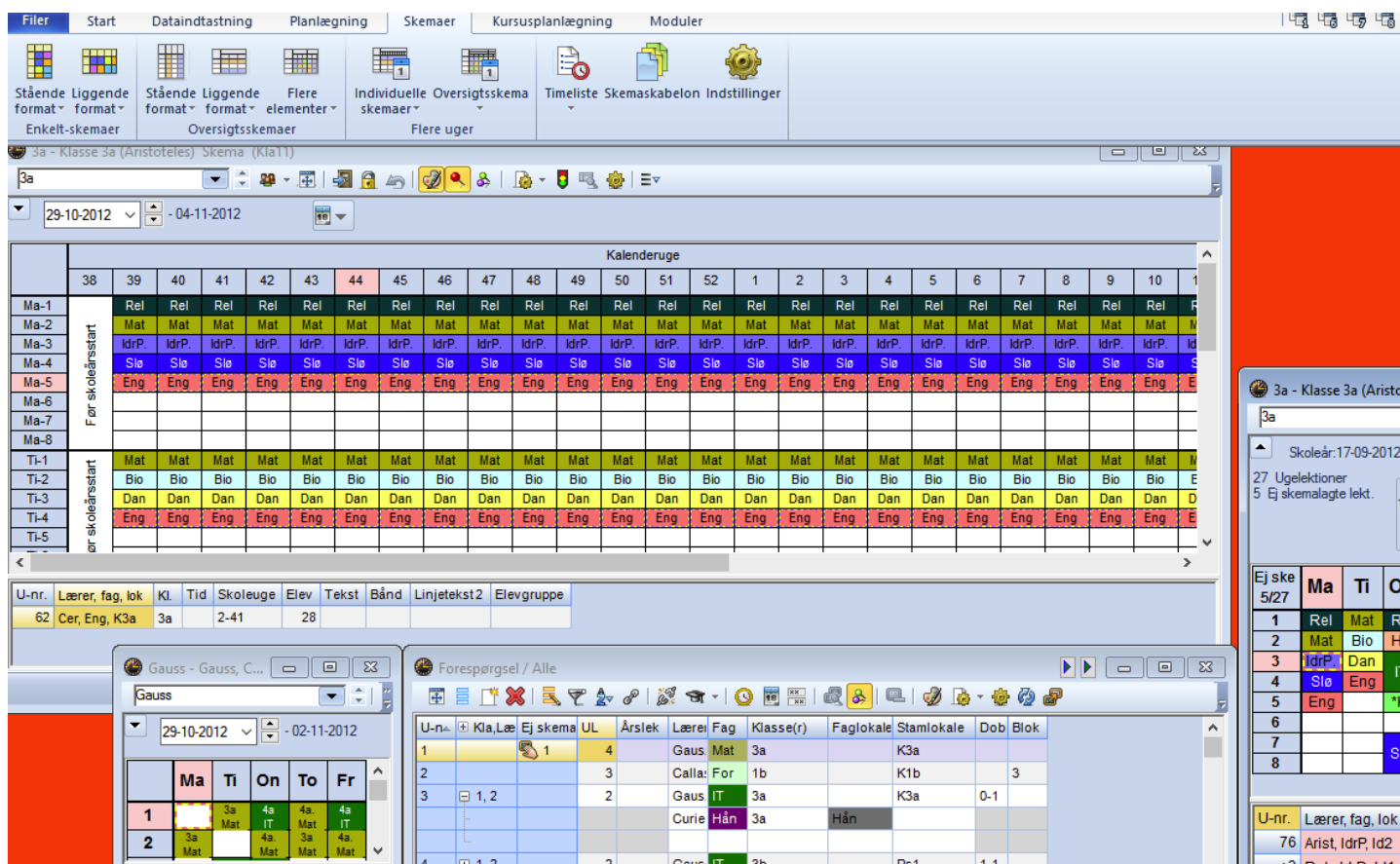
OK Afbryd

Nu kan du angive vinduesgruppens navn.

Husk at give vinduesgruppen et ikke eksisterende nummer.

Når du klikker OK, er vinduesgruppen oprettet.

## Genvej: <Ctrl+k>



The screenshot displays the Frey Software interface, which is used for creating and managing lesson plans. The main window shows a calendar view for the year 2012, with dates from 29-10-2012 to 04-11-2012. The calendar is organized by week, with days of the week (Ma, Ti, On, To, Fr) and subjects (Rel, Mat, Bio, Eng, etc.) listed for each day. A sidebar on the right shows a list of lessons for the selected date, including '3a - Klasse 3a (Aristoteles)' and '3a - Klasse 3a (Aristoteles)'. Below the calendar, there is a detailed lesson plan window for 'Gauss - Gauss, C...' showing a table with columns for 'U-nr.', 'Kla.', 'Lær', 'Ej skema', 'UL', 'Årslek', 'Lære', 'Fag', 'Klasse(r)', 'Faglokale', 'Stamlokale', 'Dob', and 'Blok'. The table contains data for various lessons, including 'Gaus Mat 3a', 'Calla: For 1b', 'Gaus IT 3a', 'Curie Hån 3a', and 'Gaus IT 3b'.

Du kan lukke alle åbne vinduer på en gang med tastekombinationen: <Ctrl+k>